

Software para problemas reales


Brochure informativo



Warehouse es la opción para tus procesos

Es crucial que las empresas que manejan grandes cantidades de materia prima, presten atención al control de inventario. Esto les permitirá supervisar de manera más efectiva las existencias y mantener un mejor registro de sus recursos.

FlexWarehouse es un sistema de control de entradas y salidas de productos que ayuda a comprender que se tiene, en qué parte se ubica del almacén, cuándo entra y sale, actualizando en todo momento el stock, ayudando a reducir costos, acelerar el cumplimiento y evitar fraudes.



“Una buena gestión de inventario puede marcar la diferencia entre el éxito y el fracaso de una empresa.”



Configuración

Realiza la configuración de todo el sistema de Warehouse con todos los apartados que necesitarás para el control de tus inventarios.

- **Almacenes**

Permite dar de alta de almacenes para usarse en el sistema.

- **Locaciones**

Registra las locaciones para los almacenes.

- **Tipos de movimiento de inventario**

Especifica los movimientos que se pueden realizar en el sistema.

- **Tipos de locaciones**

Alta de tipos de locación, por ejemplo, refrigerado, seco, congelado, etc.

- **Monedas**

Registra la divisa a usar.

- **Unidades de medida**

Registra precios de productos para venta/salida.

- **Usuarios**

Registra los clientes a los que se les vende.

- **Zonas**

Especifica las zonas de tus clientes.

- **Sucursales**

Registra las sucursales para tus clientes.

- **Proveedores**

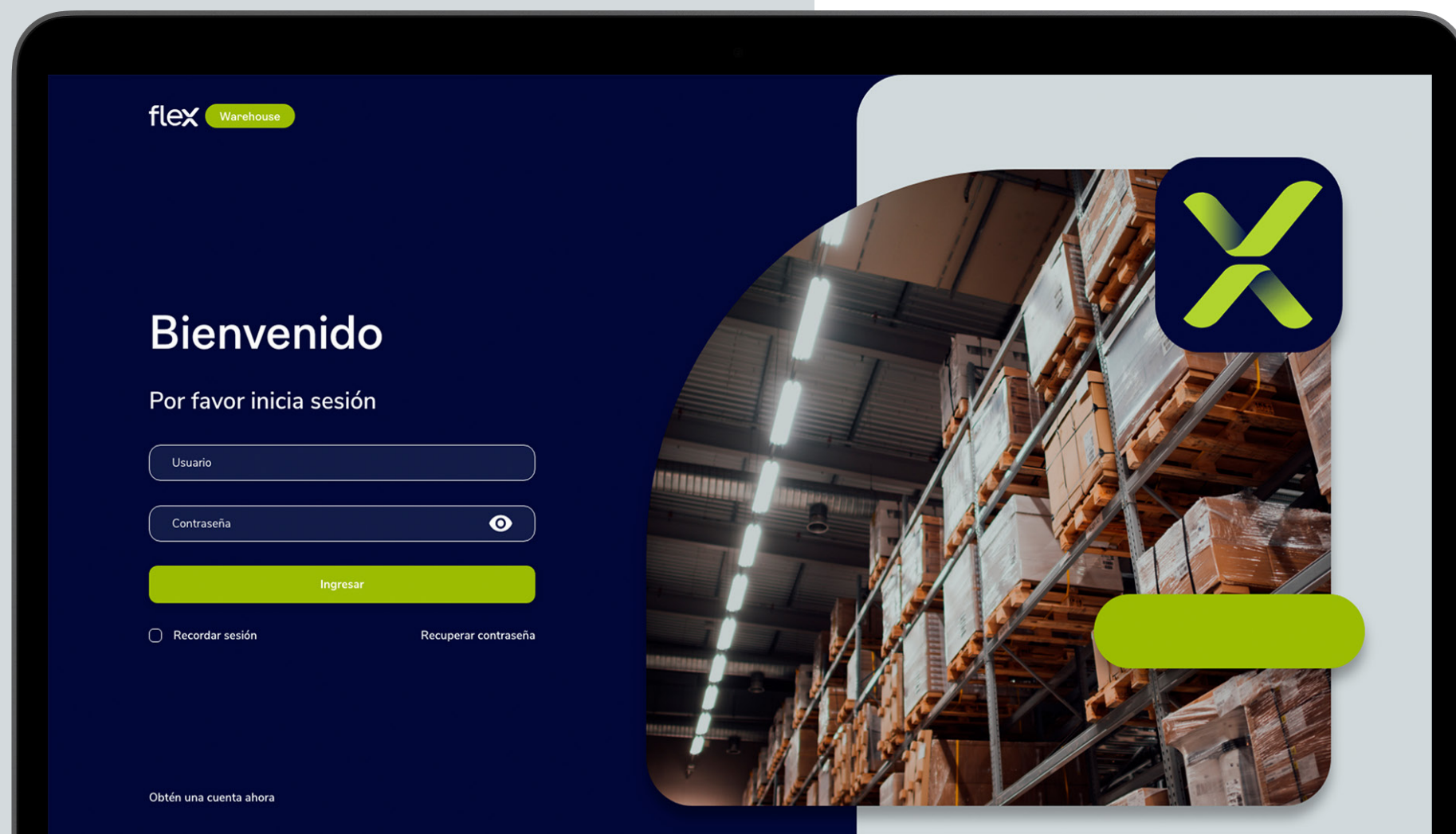
Registra los proveedores a los que se le compra el producto.

- **Repartidores**

Registra los usuarios que entregan los productos.

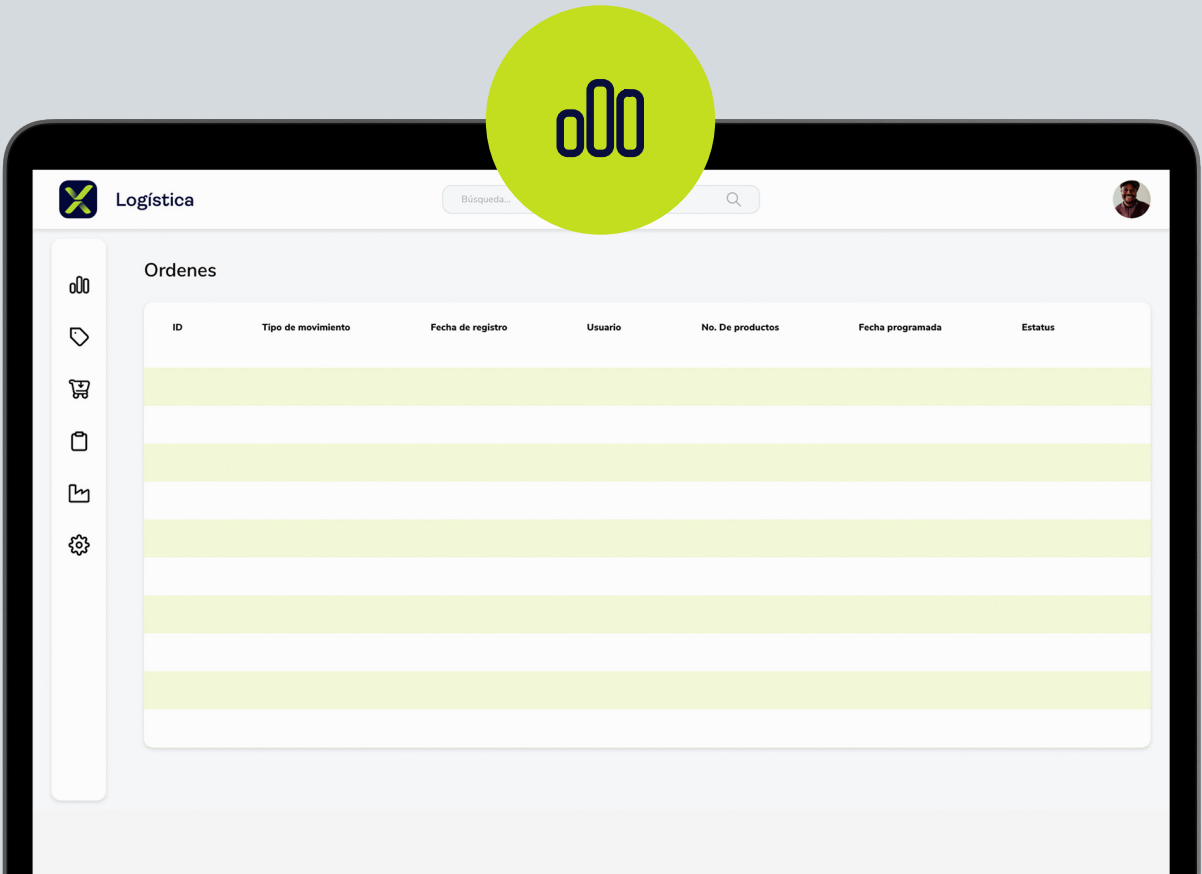
- **Productos**

Registra que clase de productos va a entrar y salir, e importa productos desde un Excel.



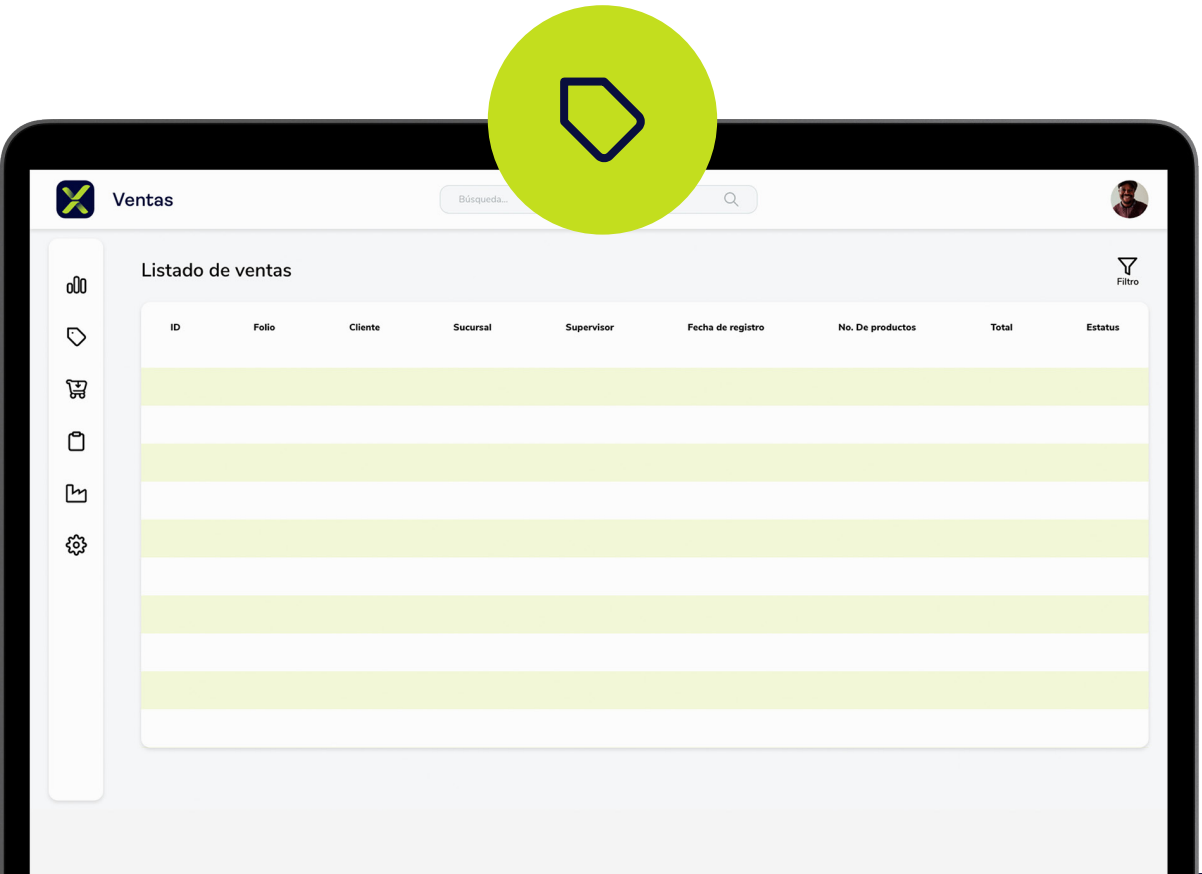
Logística

En este módulo podrás permitir que tus clientes entren a la plataforma y registren directamente si desean enviar o extraer productos de tu almacén; se les realiza un cargo por los diferentes tipos de movimientos que hay en el sistema, además del tipo de locación donde se almacena su producto.



Ventas

Aquí puedes visualizar y gestionar los registros de venta de tus productos, y conseguir generar los movimientos de salida correspondientes. En este módulo se toman en cuenta los módulos de **clientes, zonas, zonas clientes y precios.**



Compras

En este módulo podrás permitir que tus clientes entren a la plataforma y registren directamente si desean enviar o extraer productos de tu almacén; se les realiza un cargo por los diferentes tipos de movimientos que hay en el sistema, además del tipo de locación donde se almacena su producto.



Inventario

En este módulo se puede consultar el inventario existente, se muestra el producto que se tiene y las locaciones donde se encuentra, se muestra el:

- Stock
- Stock reservado (stock que está comprometido para ventas)
- Stock disponible
- Columna de “On Order”
-

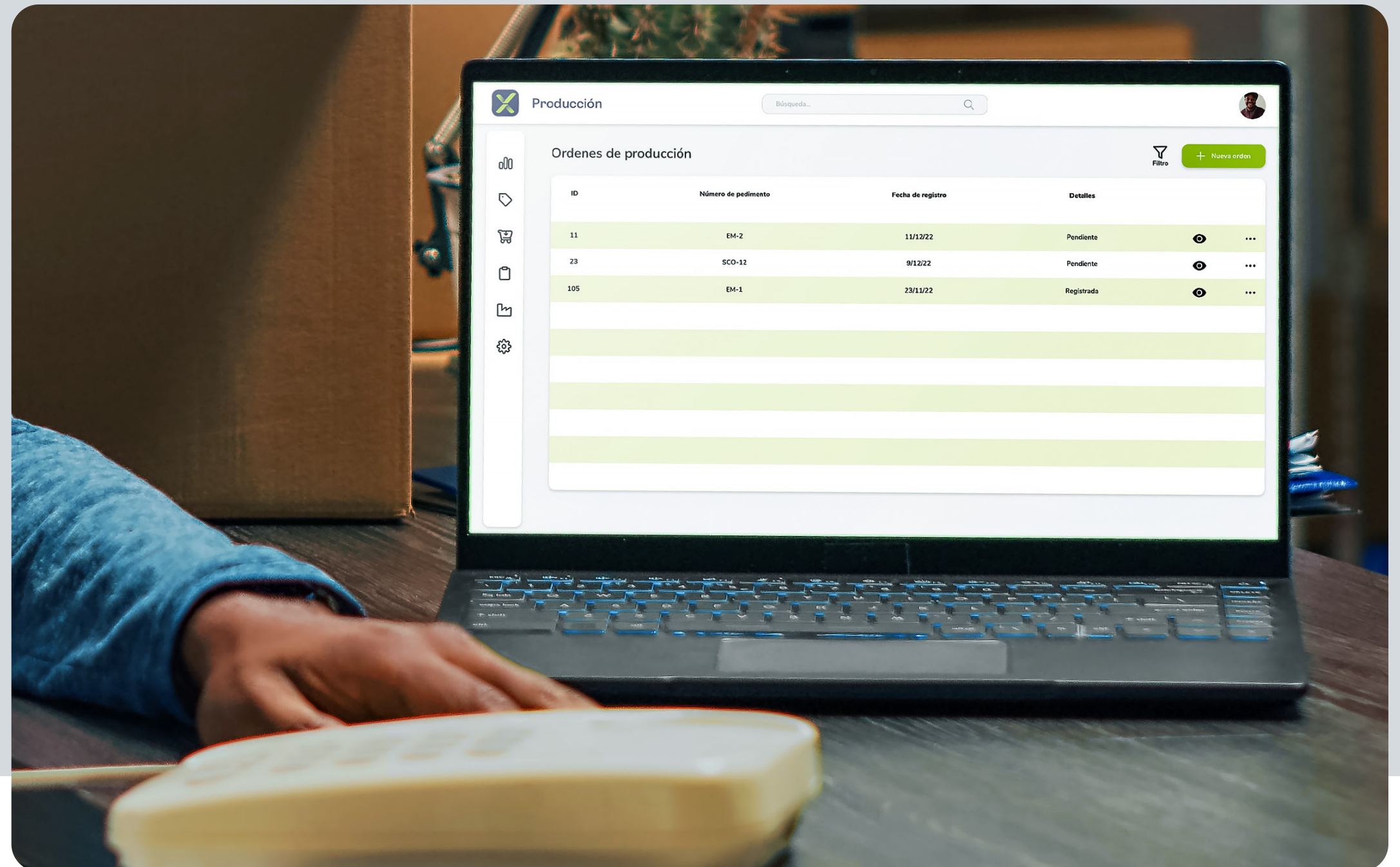
Esta última indica que existe una orden de compra en proceso.



Producción

Este módulo se encarga de hacer la conversión de productos a materia compuesta, por ejemplo, si tienes un queso de 10kg, este módulo te permite hacer 10 quesos de 1kg.

Se les da entrada y salida a los productos de materia prima y productos compuestos.



Requisitos de sistema

Requerimientos técnicos para escritorio:

- Windows Server 2012.
- Procesador 2.5 GHz de cuatro núcleos.
- 8 GB de memoria RAM.
- 512 GB de almacenamiento en disco duro.



Requerimientos técnicos para la app web:

- SQL Server 2008 o posterior.
- Internet Information Services 5.0 o posterior.



Requerimientos técnicos para la app móvil:

- MC33 (o cualquier terminal con Android de este formato)
- Sistema Operativo Android 7.1.
- 4 GB de memoria RAM.





Para más información:

(664) 215 0679

contacto@rsimexico.com

Warehouse

RSI